心理テスト(女らしさ・男らしさ 生物学的貴重性) 回答結果(2002年11月)

記述統計-連続変数

	平均集計値
平均	-.243
標準偏差	.666
標準誤差	.072
例数	86
最小値	-2.030
最大値	1.576
欠測値の数	0

度数分布 : 平均集計値

	下限 (>=)	上限 (<)	パーセント
女らしい↑	-3.000	-2.143	0.000
	-2.143	-1.286	4.651
	-1.286	-.429	32.558
中立	-.429	.428	48.837
	.428	1.285	11.628
	1.285	2.142	2.326
男らしい↓	2.142	2.999	0.000
		合計	100.000

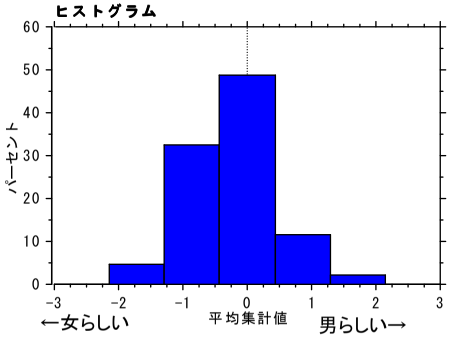

度数分布 : 平均集計値
分割変数 : 性別

↓1:男性回答者　↓2:女性回答者

	下限 (>=)	上限 (<)	合計 度数	合計 パーセント	1 度数	1 パーセント	2 度数	2 パーセント
女らしい↑	-3.000	-2.143	0	0.000	0	0.000	0	0.000
	-2.143	-1.286	4	4.651	2	5.000	2	4.348
	-1.286	-.429	28	32.558	12	30.000	16	34.783
中立	-.429	.428	42	48.837	23	57.500	19	41.304
	.428	1.285	10	11.628	3	7.500	7	15.217
男らしい↓	1.285	2.142	2	2.326	0	0.000	2	4.348
	2.142	2.999	0	0.000	0	0.000	0	0.000
		合計	86	100.000	40	100.000	46	100.000

群情報 : 平均集計値
群分け変数 : 性別

		度数	平均値	分散	標準偏差	標準誤差
男性回答者→	1	40	-.356	.356	.597	.094
女性回答者→	2	46	-.146	.509	.714	.105

t検定 (対応なし) : 平均集計値
群分け変数 : 性別
仮説平均値の差= 0

		平均値の差	自由度	t値	p値	
男女差	1, 2	-.210	84	-1.471	.1451	←男女有意差なし

ヒストグラム
分割変数 : 性別
群 : 1

男性回答者

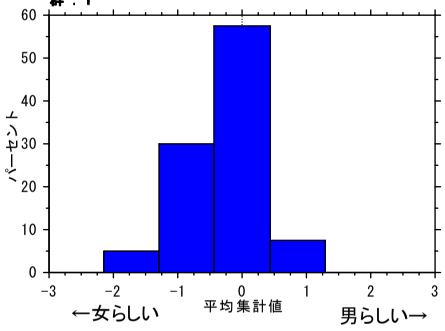

ヒストグラム
分割変数 : 性別
群 : 2
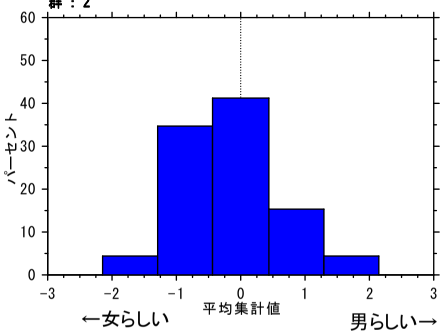
女性回答者